

操作手冊：以統編、密碼申請 - 申請作業

目錄


| | | |
|--------|----------------------|----|
| 1. | 申請作業..... | 3 |
| 1.1. | 新登記..... | 3 |
| 1.1.1. | 選擇申請種類..... | 3 |
| 1.1.2. | 申請資料輸入..... | 5 |
| 1.1.3. | 輸入法全形、半形轉換..... | 8 |
| 1.1.4. | 電子檔上傳..... | 9 |
| 1.1.5. | 線上申請完成..... | 11 |
| 1.2. | 重新登記..... | 12 |
| 1.2.1. | 選擇申請種類..... | 12 |
| 1.2.2. | 申請資料輸入..... | 14 |
| 1.3. | 變更登記..... | 17 |
| 1.3.1. | 選擇申請種類..... | 17 |
| 1.3.2. | 輸入密碼..... | 19 |
| 1.3.3. | 申請資料輸入(首次線上申請)..... | 20 |
| 1.3.4. | 申請資料輸入(已有帳號、密碼)..... | 21 |
| 1.4. | 廢止出進口登記..... | 24 |
| 1.4.1. | 選擇申請種類..... | 24 |
| 1.4.2. | 密碼輸入..... | 25 |
| 1.4.3. | 申請資料輸入(首次線上申請)..... | 26 |
| 1.4.4. | 申請資料輸入(已有帳號、密碼)..... | 27 |
| 1.5. | 近3年出進口實績證明書..... | 30 |
| 1.5.1. | 選擇申請種類..... | 30 |
| 1.5.2. | 密碼輸入..... | 31 |
| 1.5.3. | 申請資料輸入(首次線上申請)..... | 31 |
| 1.5.4. | 申請資料輸入(已有帳號、密碼)..... | 33 |
| 1.6. | 出進口廠商登記證明書..... | 36 |
| 1.6.1. | 選擇申請種類..... | 36 |
| 1.6.2. | 密碼輸入..... | 37 |
| 1.6.3. | 申請資料輸入(首次線上申請)..... | 38 |
| 1.6.4. | 申請資料輸入(已有帳號、密碼)..... | 39 |
| 1.7. | 出進口廠商登記英文證明函..... | 42 |
| 1.7.1. | 選擇申請種類..... | 42 |
| 1.7.2. | 密碼輸入..... | 43 |
| 1.7.3. | 申請資料輸入(首次線上申請)..... | 44 |

| | | |
|--------|----------------------|----|
| 1.7.4. | 申請資料輸入(已有帳號、密碼)..... | 45 |
|--------|----------------------|----|

1. 申請作業

1.1. 新登記

1.1.1. 選擇申請種類

| 申辦項目勾選  操作手冊 | | |
|---|--|---|
| 申請種類 | 檢附文件 | |
| <input checked="" type="checkbox"/> 新登記 | 請先辦理英文名稱預查(可點選此處申辦)，英文名稱預查核准後即可申辦出進口廠商新登記。 | |
| <input type="checkbox"/> 重新登記 | 1. 註撤銷登記逾2年者，請先辦理英文名稱預查(可點選此處申辦)，英文名稱預查核准後即可申辦出進口廠商重新登記（註銷未逾2年，且仍擬使用原登記英文名稱者，免辦理英文名稱預查）。 2. 繳還本局90年6月21日前核發之登記卡(無登記卡者免附；如卡片遺失無法繳還者，請檢附切結書)。 | |
| 變更登記 | <input type="checkbox"/> 英文名稱 | 1. 請先辦理英文名稱預查(可點選此處申辦)，英文名稱預查核准後即可申辦英文名稱變更登記。 2. 繳還本局90年6月21日前核發之登記卡(無登記卡者免附；如卡片遺失無法繳還者，請檢附切結書)。 |
| | <input type="checkbox"/> 中文名稱 | 繳還本局90年6月21日前核發之登記卡(無登記卡者免附；如卡片遺失無法繳還者，請檢附切結書)。 |
| | <input type="checkbox"/> 地址 <input type="checkbox"/> 負責人 | |
| | <input type="checkbox"/> 電話 <input type="checkbox"/> 傳真 | |
| | <input type="checkbox"/> 廠商網址 <input type="checkbox"/> E-Mail | |
| | <input type="checkbox"/> 產品項目 | |
| | <input type="checkbox"/> 營利事業統一編號 | 1. 主管機關核准變更營利事業統一編號證明文件影本1份。 2. 繳還本局90年6月21日前核發之登記卡(無登記卡者免附；如卡片遺失無法繳還者，請檢附切結書)。 |
| <input type="checkbox"/> 其他事項： | 1. 相關證明文件。 2. 繳還本局90年6月21日前核發之登記卡(無登記卡者免附；如卡片遺失無法繳還者，請檢附切結書)。 | |
| <input type="checkbox"/> 廢止出進口廠商登記 | 1. 相關證明文件(無證明文件者免附)。 2. 繳還本局90年6月21日前核發之登記卡(無登記卡者免附；如卡片遺失無法繳還者，請檢附切結書)。 | |
| 相關證明文件 | <input type="checkbox"/> 近3年出進口實績證明書 <input type="checkbox"/> 出進口廠商登記證明書 <input type="checkbox"/> 出進口廠商登記英文證明函 | |
| <input checked="" type="checkbox"/> 資料同步：一併變更輸出入電子簽證系統及產地證明系統之相關資料(包括中文名稱、地址、電話及傳真) | | |
| 廠商基本資料： | | |
| 營利事業統一編號： | <input type="text" value="02439864"/> | |

1. 勾選「新登記」-已完成英文名稱預查，但未申請出進口廠商資格者(若未完成英文名稱預查不得勾選此功能)。
2. 相關欄位說明：
 - A. [營利事業統一編號]: 輸入欲申請之統編。
3. 按鈕說明：

確認

: 按下後，系統會檢查[營利事業統一編號]欄位是否有資料，如果有，再檢核該統編是否已有通過之英文名稱，若已有通過之英文名稱預查，則將英文名稱預查所填寫公司相關資料顯示於畫面上，供使用者再次應用。
 - A.

重新輸入

: 按下後，僅保留原畫面上之初始值。

1.1.2. 申請資料輸入

| 出進口廠商登記-申辦資料輸入 | | | |
|---|---|-------------|--|
| 申請種類 | | | |
| <input checked="" type="checkbox"/> 新登記 | | | |
| <input type="checkbox"/> 重新登記 | | | |
| 變更登記 | | | |
| <input type="checkbox"/> 中文名稱 <input type="checkbox"/> 英文名稱 <input type="checkbox"/> 地址 <input type="checkbox"/> 負責人 <input type="checkbox"/> 電話 <input type="checkbox"/> 傳真 <input type="checkbox"/> 廠商網址 <input type="checkbox"/> E-Mail <input type="checkbox"/> 產品項目 <input type="checkbox"/> 營利事業統一編號 <input type="checkbox"/> 其他事項： | | | |
| <input type="checkbox"/> 廢止出進口廠商登記 | | | |
| 相關證明文件 | | | |
| <input type="checkbox"/> 近3年出進口實績證明書 <input type="checkbox"/> 出進口廠商登記證明書 <input type="checkbox"/> 出進口廠商登記英文證明函 | | | |
| <input checked="" type="checkbox"/> 資料同步：一併變更輸出電子簽證系統及產地證明系統之相關資料(包括中文名稱、地址、電話及傳真) | | | |
| 出進口廠商登記-申辦資料輸入 | | | |
| 廠商基本資料：(* 請注意：以下資料如與現況不符，請先於上方表格內之申請種類勾選欲變更之項目後，再直接修正下方資料，確認無誤後再傳送) | | | |
| 申請局別： | <input checked="" type="radio"/> 台北 <input type="radio"/> 高雄 (附件請傳真 台北:02-23217241、02-23965836 高雄:07-2811396) | 申請日期： | 105/10/19 |
| 營利事業統一編號： | 02439864 | | |
| 中文名稱： | 測試九惠商行 | | |
| 英文名稱： | ABALONE TAIWAN CO. | | |
| 中文地址： | 桃園市中壢區新中北路23號 | | |
| 英文地址： | NO. 23, XINZHONG N. RD., ZHONGLI DIST., TAOYU | | |
| 負責人姓名： | 林美惠 | 性別： | <input type="radio"/> 男 <input checked="" type="radio"/> 女 **本欄位為性別統計之重要依據，請務必詳實勾選 |
| 電話： | 23217241 | 傳真： | |
| 輸入範例：02-23217241#123 | | | |
| **以下紅色框內資料可選擇填與不填，填寫之資料將顯示於本局「廠商基本資料查詢」網頁。 | | | |
| 網址： | <input type="text"/> 輸入範例：http://www.pchome.com.tw (長度1~50個字，前面一定要加http或https) | Email： | <input type="text"/> |
| 中文產品項目(出口)： | <input type="text"/> 長度1~300個中文字(含空白) | 英文產品項目(出口)： | <input type="text"/> 長度1~600個英文字(含空白) |
| 中文產品項目(進口)： | <input type="text"/> 長度1~300個中文字(含空白) | 英文產品項目(進口)： | <input type="text"/> 長度1~600個英文字(含空白) |
| 連絡Email： | <input type="text"/> abc@yahoo.com.tw <*請確認> | | |
| 連絡人姓名： | 林小姐 | 連絡電話： | 23217241 |
| 輸入範例：02-23217241#123 | | | |
| 其他事項： | <input type="text"/> | | |
| 貴廠商係首次線上申辦，請點此下載 密碼申請書，填妥後傳真或上傳密碼申請書，並設定申辦密碼(新登記之廠商經審查不通過者，密碼需重新申請) | | | |
| 已傳真： | 密碼申請書 <input checked="" type="checkbox"/> | 上傳電子檔： | 密碼申請書(上傳) <input type="checkbox"/> |
| 設定密碼： | <input type="password"/> 密碼設定原則：8~10碼，且須英文大小寫+數字 | | |
| 確認密碼： | <input type="password"/> 請再次輸入1次相同的密碼 | | |
| <div> <input type="button" value="傳送"/> <input type="button" value="重新輸入"/> </div> <div> <div> 注 OFF ? 注 OFF ? </div> </div> | | | |

1. 相關欄位說明：

<*請確認> 為必填欄位

- A. [申請局別]：分別有台北、高雄，申請者可依公司所在區域較近自行選擇申請局別。
 - B. [中文地址]：請輸入全形字元。
 - C. [英文地址]：請輸入半形字元。
 - D. [負責人]：請輸入全形字元。
 - E. [電話]：僅可輸入數字 0~9 及下列符號() # -，範例如下：(02)2397-7489#123。
 - F. [傳真]：僅可輸入數字 0~9 及下列符號() # -，範例如下：(02)2397-7489
 - G. [聯絡 email]：必須輸入下列符號@.，[範例如 test@yahoo.com.tw](mailto:test@yahoo.com.tw)
 - H. [聯絡人姓名]：請輸入全形字元。
 - I. [聯絡電話]：僅可輸入數字 0~9 及下列符號() # -，範例如下：(02)2397-7489#123、0912-213-125
2. 半形、全形切換詳 1.1.3. 新申請- 輸入法全形、半形轉換。
3. **請點此下載密碼申請書**：按下此 link(紅色字串)可查看下載密碼申請書，使用者可選擇 、、。
4. 傳真附件，其傳真電話於申請局別旁有顯示
- 台北：02-23217241、02-23965836
- 高雄：07-2811396

5. 按鈕說明：

- A. 公司或商業登記證明文件一(上傳)：電子檔上傳詳 1.1.4 新登記- 電子檔上傳。
- B. 變更統編證明一(上傳)：電子檔上傳詳 1.1.4 新登記- 電子檔上傳。
- C. 密碼申請書(上傳)：電子檔上傳詳 1.1.4 新登記- 電子檔上傳。
- D. 傳送：按下後，系統會檢核相關資料是否有正確填入，檢核無誤表示申請成功，系統會顯示告知，詳 1.1.5 新登記- 線上申請完成。
- E. 重新輸入：按下後，僅保留原畫面上之初始值。

1.1.3. 輸入法全形、半形轉換

半形：

| | | |
|---------|---|--------------------------------------|
| 其他事項： | <input type="text"/> | |
| 已傳真： | 公司或商業登記證明文件 <input type="checkbox"/> | 變更統編證明 <input type="checkbox"/> |
| 電子檔： | 公司或商業登記證明文件一(上傳) <input type="checkbox"/> | 變更統編證明一(上傳) <input type="checkbox"/> |
| | 公司或商業登記證明文件二(上傳) <input type="checkbox"/> | 變更統編證明二(上傳) <input type="checkbox"/> |
| 傳送 重新輸入 | | |

半

全形：

| | | |
|---------|---|--------------------------------------|
| 其他事項： | <input type="text"/> | |
| 已傳真： | 公司或商業登記證明文件 <input type="checkbox"/> | 變更統編證明 <input type="checkbox"/> |
| 電子檔： | 公司或商業登記證明文件一(上傳) <input type="checkbox"/> | 變更統編證明一(上傳) <input type="checkbox"/> |
| | 公司或商業登記證明文件二(上傳) <input type="checkbox"/> | 變更統編證明二(上傳) <input type="checkbox"/> |
| 傳送 重新輸入 | | |

全

全形、半形切換方式：

1. 直接在輸入法上，點選半形就變成全形;點選全形就變半形。
2. SHIFT + 空格鍵。

1.1.4. 電子檔上傳



1. 於按下 XXX (上傳)，電子檔上傳畫面，上傳檔案限 pdf、jpg 格式。
2. 使用說明：按下此 link 可查看電子檔上傳相關規定及設定，使用者可選擇開啟舊檔、儲存、取消。
3. 按鈕說明：
 - A. 瀏覽：另開視窗「選擇檔案」畫面，使用者選擇電子圖放置位置。
 - B. 確定：。將已選擇的圖檔上傳至系統後，關閉此畫面。
 - C. 取消：關閉該畫面。



1.1.5. 線上申請完成

我們會儘快處理你的文件!


本局收件後二個工作小時即可查詢結果。

謝謝!

1. 看到此畫面表示申請動作完成。
2. 申請結果是否通過，於審查人員審查完畢會以 email 通知，使用者亦可於「申辦結果查詢」之功能查詢相關申請資料。

1.2. 重新登記

1.2.1. 選擇申請種類

| 申辦項目勾選  操作手冊 | | |
|---|--|---|
| 申請種類 | 檢附文件 | |
| <input type="checkbox"/> 新登記 | 請先辦理英文名稱預查(可點選此處申辦)，英文名稱預查核准後即可申辦出進口廠商新登記。 | |
| <input checked="" type="checkbox"/> 重新登記 | 1. 註撤銷登記逾2年者，請先辦理英文名稱預查(可點選此處申辦)，英文名稱預查核准後即可申辦出進口廠商重新登記（註銷未逾2年，且仍擬使用原登記英文名稱者，免辦理英文名稱預查）。 2. 繳還本局90年6月21日前核發之登記卡(無登記卡者免附；如卡片遺失無法繳還者，請檢附切結書)。 | |
| 變更登記 | <input type="checkbox"/> 英文名稱 | 1. 請先辦理英文名稱預查(可點選此處申辦)，英文名稱預查核准後即可申辦英文名稱變更登記。 2. 繳還本局90年6月21日前核發之登記卡(無登記卡者免附；如卡片遺失無法繳還者，請檢附切結書)。 |
| | <input type="checkbox"/> 中文名稱 | 繳還本局90年6月21日前核發之登記卡(無登記卡者免附；如卡片遺失無法繳還者，請檢附切結書)。 |
| | <input type="checkbox"/> 地址 <input type="checkbox"/> 負責人 | |
| | <input type="checkbox"/> 電話 <input type="checkbox"/> 傳真 | |
| | <input type="checkbox"/> 廠商網址 <input type="checkbox"/> E-Mail | |
| | <input type="checkbox"/> 產品項目 | |
| | <input type="checkbox"/> 營利事業統一編號 | 1. 主管機關核准變更營利事業統一編號證明文件影本1份。 2. 繳還本局90年6月21日前核發之登記卡(無登記卡者免附；如卡片遺失無法繳還者，請檢附切結書)。 |
| <input type="checkbox"/> 其他事項： | 1. 相關證明文件。 2. 繳還本局90年6月21日前核發之登記卡(無登記卡者免附；如卡片遺失無法繳還者，請檢附切結書)。 | |
| <input type="checkbox"/> 廢止出進口廠商登記 | 1. 相關證明文件(無證明文件者免附)。 2. 繳還本局90年6月21日前核發之登記卡(無登記卡者免附；如卡片遺失無法繳還者，請檢附切結書)。 | |
| 相關證明文件 | <input type="checkbox"/> 近3年出進口實績證明書 <input type="checkbox"/> 出進口廠商登記證明書 <input type="checkbox"/> 出進口廠商登記英文證明函 | |
| <input checked="" type="checkbox"/> 資料同步：一併變更輸入電子簽證系統及產地證明系統之相關資料(包括中文名稱、地址、電話及傳真) | | |
| 廠商基本資料： | | |
| 營利事業統一編號： | <input type="text" value="24460257"/> | |
| <div> <input type="button" value="確認"/> <input type="button" value="重新輸入"/> </div> | | |

1. 勾選「重新登記」-自行申請註銷而無出進口資格，欲再重新登記為出進口廠商者。
2. 相關欄位說明：
 - A. 「營利事業統一編號」：輸入欲申請之統編。
3. 按鈕說明：
 - A. 確認：按下後，系統會檢查「營利事業統一編號」欄位是否有資料，如果有，再檢核該統編是否已為自行註銷，符合該條件者，系統會自動帶出註銷前的廠商基本資料。
 - B. 重新輸入：按下後，僅保留原畫面上之初始值。

1.2.2. 申請資料輸入

| 出進口廠商登記-申辦資料輸入 | | | |
|---|--|-------------|--|
| 申請種類 | | | |
| <input type="checkbox"/> 新登記 | | | |
| <input checked="" type="checkbox"/> 重新登記 | | | |
| 變更登記 | | | |
| <input type="checkbox"/> 中文名稱 <input type="checkbox"/> 英文名稱 <input type="checkbox"/> 地址 <input type="checkbox"/> 負責人 <input type="checkbox"/> 電話 <input type="checkbox"/> 傳真 <input type="checkbox"/> 廠商網址 <input type="checkbox"/> E-Mail <input type="checkbox"/> 產品項目 <input type="checkbox"/> 營利事業統一編號 <input type="checkbox"/> 其他事項： | | | |
| <input type="checkbox"/> 廢止出進口廠商登記 | | | |
| 相關證明文件 | | | |
| <input type="checkbox"/> 近3年出進口實績證明書 <input type="checkbox"/> 出進口廠商登記證明書 <input type="checkbox"/> 出進口廠商登記英文證明函 | | | |
| <input checked="" type="checkbox"/> 資料同步：一併變更輸入電子簽證系統及產地證明系統之相關資料(包括中文名稱、地址、電話及傳真) | | | |
| 出進口廠商登記-申辦資料輸入 | | | |
| 廠商基本資料：(* 請注意：以下資料如與現況不符，請先於上方表格內之申請種類勾選欲變更之項目後，再直接修正下方資料，確認無誤後再傳送) | | | |
| 申請局別： | <input type="radio"/> 台北 <input type="radio"/> 高雄 (附件請傳真 台北:02-23217241、02-23965836 高雄:07-2811396) | 申請日期： | 105/10/25 |
| 營利事業統一編號： | 24460257 | | |
| 中文名稱： | 連禧實業有限公司 | | |
| 英文名稱： | LIENSI CO. | | |
| 中文地址： | 臺北市大同區西寧北路37號11樓之2 | | |
| 英文地址： | 11F.-2, NO.37, XINING N. RD., DATONG DIST., TAIPEI | | |
| 負責人姓名： | 陳小河 | 性別： | <input checked="" type="radio"/> 男 <input type="radio"/> 女 **本欄位為性別統計之重要依據，請務必詳實勾選 |
| 電話： | 02-25588233 | 傳真： | 02-25587377 |
| 輸入範例：02-23217241#123 | | | |
| **以下紅色框內資料可選擇填與不填，填寫之資料將顯示於本局「廠商基本資料查詢」網頁。 | | | |
| 網址： | <input type="text"/> 輸入範例：http://www.pchome.com.tw (長度1~50個字，前面一定要加http或https) | Email： | <input type="text"/> |
| 中文產品項目(出口)： | <input type="text"/> 長度1~300個中文字(含空白) | 英文產品項目(出口)： | <input type="text"/> 長度1~600個英文字(含空白) |
| 中文產品項目(進口)： | <input type="text"/> 長度1~300個中文字(含空白) | 英文產品項目(進口)： | <input type="text"/> 長度1~600個英文字(含空白) |
| 連絡Email： | <input type="text"/> <*請確認> | | |
| 連絡人姓名： | <input type="text"/> | 連絡電話： | <input type="text"/> 輸入範例：02-23217241#123 |
| 其他事項： | <input type="text"/> | | |
| 貴廠商係首次線上申辦，請點此下載 密碼申請書，填妥後傳真或上傳密碼申請書，並設定申辦密碼。(新登記之廠商經審查不通過者，密碼需重新申請) | | | |
| 已傳真： | 密碼申請書 <input type="checkbox"/> | 上傳電子檔： | <input type="text"/> 密碼申請書(上傳) <input type="checkbox"/> |
| 設定密碼： | <input type="text"/> 密碼設定原則：8~10碼，且須英文大小寫+數字 | | |
| 確認密碼： | <input type="text"/> 請再次輸入1次相同的密碼 | | |
| <div>傳送 重新輸入</div> <div>注 OFF ?</div> | | | |

1. 相關欄位說明：


<*請確認> 為必填欄位

- A. [申請局別]：分別有台北、高雄，申請者可依公司所在區域較近自行選擇申請局別。
- B. [中文地址]：請輸入全形字元。
- C. [英文地址]：請輸入半形字元。
- D. [負責人姓名]：請輸入全形字元。
- E. [性別]：選擇男或女
- F. [電話]：僅可輸入數字 0~9 及下列符號() # - ，範例如下：
(02)2397-7489#123。
- G. [傳真]：僅可輸入數字 0~9 及下列符號() # - ，範例如下：
(02)2397-7489
- H. [網址]：請輸入半形字元。
- I. [Email]：請輸入半形字元。
- J. [中文產品項目(進口)]：請輸入全形字元。
- K. [英文產品項目(進口)]：請輸入半形字元。
- L. [中文產品項目(出口)]：請輸入全形字元。
- M. [英文產品項目(出口)]：請輸入半形字元。
- N. [聯絡 email]：必須輸入下列符號@ .，範例如
test@yahoo.com.tw
- O. [聯絡人姓名]：請輸入全形字元。
- P. [聯絡電話]：僅可輸入數字 0~9 及下列符號() # - ，範例如下：
(02)2397-7489#123、0912-213-125

2. 半形、全形切換詳 1.1.3. 新申請- 輸入法全形、半形轉換。
3. **請點此下載密碼申請書**：按下此 link 可下載密碼申請書，使用者可選擇 **開啟舊檔**、**儲存**、**取消**。
4. **切結書**：無法繳回舊卡者，按下此 link 可下載無法繳回舊卡之切結書。
5. 按鈕說明：
 - A. **密碼申請書(上傳)**：電子檔上傳詳 1.1.4 新登記- 電子檔上傳。
 - B. **傳送**：按下後，系統會檢核相關資料是否有正確填入，檢核無誤表示申請成功，系統會顯示告知，詳 1.1.5 新登記- 線上申請完成。
 - C. **重新輸入**：按下後，僅保留原畫面上之初始值。

1.3. 變更登記

1.3.1. 選擇申請種類

| 申辦項目勾選  | | |
|--|--|---|
| 申請種類 | 檢附文件 | |
| <input type="checkbox"/> 新登記 | 請先辦理英文名稱預查(可點選此處申辦)，英文名稱預查核准後即可申辦出進口廠商新登記。 | |
| <input type="checkbox"/> 重新登記 | 1. 註撤銷登記逾2年者，請先辦理英文名稱預查(可點選此處申辦)，英文名稱預查核准後即可申辦出進口廠商重新登記（註銷未逾2年，且仍擬使用原登記英文名稱者，免辦理英文名稱預查）。 2. 繳還本局90年6月21日前核發之登記卡(無登記卡者免附；如卡片遺失無法繳還者，請檢附切結書)。 | |
| 變更登記 | <input type="checkbox"/> 英文名稱 | 1. 請先辦理英文名稱預查(可點選此處申辦)，英文名稱預查核准後即可申辦英文名稱變更登記。 2. 繳還本局90年6月21日前核發之登記卡(無登記卡者免附；如卡片遺失無法繳還者，請檢附切結書)。 |
| | <input type="checkbox"/> 中文名稱 | 繳還本局90年6月21日前核發之登記卡(無登記卡者免附；如卡片遺失無法繳還者，請檢附切結書)。 |
| | <input type="checkbox"/> 地址 <input type="checkbox"/> 負責人 | |
| | <input checked="" type="checkbox"/> 電話 <input checked="" type="checkbox"/> 傳真 | |
| | <input type="checkbox"/> 廠商網址 <input type="checkbox"/> E-Mail | |
| | <input type="checkbox"/> 產品項目 | |
| | <input type="checkbox"/> 營利事業統一編號 | 1. 主管機關核准變更營利事業統一編號證明文件影本1份。 2. 繳還本局90年6月21日前核發之登記卡(無登記卡者免附；如卡片遺失無法繳還者，請檢附切結書)。 |
| <input type="checkbox"/> 其他事項： | 1. 相關證明文件。 2. 繳還本局90年6月21日前核發之登記卡(無登記卡者免附；如卡片遺失無法繳還者，請檢附切結書)。 | |
| <input type="checkbox"/> 廢止出進口廠商登記 | 1. 相關證明文件(無證明文件者免附)。 2. 繳還本局90年6月21日前核發之登記卡(無登記卡者免附；如卡片遺失無法繳還者，請檢附切結書)。 | |
| 相關證明文件 | <input type="checkbox"/> 近3年出進口實績證明書 <input type="checkbox"/> 出進口廠商登記證明書 <input type="checkbox"/> 出進口廠商登記英文證明函 | |
| <input checked="" type="checkbox"/> 資料同步：一併變更輸入電子簽證系統及產地證明系統之相關資料(包括中文名稱、地址、電話及傳真) | | |
| 廠商基本資料： | | |
| 營利事業統一編號： | <input type="text" value="12377493"/> | |

1. 勾選「變更登記」。
2. 相關欄位說明：
 - A. [營利事業統一編號]：輸入欲申請之統編。
3. 按鈕說明：
 - A. 確認：按下後，系統會檢查[營利事業統一編號]欄位是否有資料，如果有，再檢核該統編狀態是否正常，若正常檢核是否有帳號密碼(非首次線上申請)。

為首次申請，至 1.3.3 申請資料輸入，系統會自動帶出廠商基本資料，若非首次申請已有帳號、密碼者至 1.3.2 輸入密碼。
 - B. 重新輸入：按下後，僅保留原畫面上之初始值。
4. [資料同步]：若有在國際貿易局使用「原產地證明書線上作業」系統、「輸出入電子簽證系統」，若有變更公司名稱、地址、電話、傳真，可勾選此項，將「原產地證明書線上作業」系統、「輸出入電子簽證系統」基本資料一併變更。

1.3.2. 輸入密碼

| 出進口廠商登記-密碼確認 | |
|--|--|
| 輸入廠商統一編號及密碼後，點選「確定」。所輸入之資料必須正確，才可傳送成功，否則將顯示統一編號不正確或密碼錯誤等訊息，須重新輸入正確資料後，始可點選確定。 (忘記密碼) | |
| 輸入密碼： | <input type="password" value="....."/> |
| <div>確定 重新輸入</div> | |

1. 按鈕說明：

- A. **確定**：按下後，系統會檢查〔輸入密碼〕欄位是否正確，正確至 1.3.4 申請資料輸入，不正確回 1.3.1 申辦項目勾選畫面
- B. **重新輸入**：按下後，僅保留原畫面上之初始值。

1.3.3. 申請資料輸入(首次線上申請)

| 出進口廠商登記-申辦資料輸入 | | | |
|--|--|-------------|--|
| 申請種類 | | | |
| <input type="checkbox"/> 新登記 | | | |
| <input type="checkbox"/> 重新登記 | | | |
| 變更登記 | | | |
| <input type="checkbox"/> 中文名稱 <input type="checkbox"/> 英文名稱 <input type="checkbox"/> 地址 <input type="checkbox"/> 負責人 <input checked="" type="checkbox"/> 電話 <input checked="" type="checkbox"/> 傳真 <input type="checkbox"/> 廠商網址 <input type="checkbox"/> E-Mail <input type="checkbox"/> 產品項目 <input type="checkbox"/> 營利事業統一編號 <input type="checkbox"/> 其他事項： | | | |
| <input type="checkbox"/> 廢止出進口廠商登記 | | | |
| 相關證明文件 | | | |
| <input type="checkbox"/> 近3年出進口實績證明書 <input type="checkbox"/> 出進口廠商登記證明書 <input type="checkbox"/> 出進口廠商登記英文證明函 | | | |
| <input checked="" type="checkbox"/> 資料同步：一併變更輸入電子簽證系統及產地證明系統之相關資料(包括中文名稱、地址、電話及傳真) | | | |
| 出進口廠商登記-申辦資料輸入 | | | |
| 廠商基本資料：(* 請注意：以下資料如與現況不符，請先於上方表格內之申請種類勾選欲變更之項目後，再直接修正下方資料，確認無誤後再傳送) | | | |
| 申請局別： | <input type="radio"/> 台北 <input type="radio"/> 高雄 (附件請傳真 台北:02-23217241、02-23965836 高雄:07-2811396) | 申請日期： | 105/10/21 |
| 營利事業統一編號： | 12702977 | | |
| 中文名稱： | 勝德國際研發股份有限公司 | | |
| 英文名稱： | POWERTECH INDUSTRIAL CO., LTD. | | |
| 中文地址： | 新北市中和區中山路二段四〇七號一〇樓 | | |
| 英文地址： | 10F, NO.407, CHUNG SHAN RD., ZHONGHE DIST., N | | |
| 負責人姓名： | 周小雄 | 性別： | <input checked="" type="radio"/> 男 <input type="radio"/> 女 **本欄位為性別統計之重要依據，請務必詳實勾選 |
| 電話： | 82281612 輸入範例：02-23217241#123 <*請確認> | 傳真： | 82281613 <*請確認> |
| **以下紅色框內資料可選擇填與不填，填寫之資料將顯示於本局「廠商基本資料查詢」網頁。 | | | |
| 網址： | <input type="text"/> 輸入範例：http://www.pchome.com.tw (長度1~50個字，前面一定要加http或https) | Email： | <input type="text"/> |
| 中文產品項目(出口)： | <input type="text"/> | 英文產品項目(出口)： | <input type="text"/> |
| | 長度1~300個中文字(含空白) | | 長度1~600個英文字(含空白) |
| 中文產品項目(進口)： | <input type="text"/> | 英文產品項目(進口)： | <input type="text"/> |
| | 長度1~300個中文字(含空白) | | 長度1~600個英文字(含空白) |
| 連絡Email： | <input type="text"/> <*請確認> | | |
| 連絡人姓名： | 駱小遠 | 連絡電話： | 02-82215588 輸入範例：02-23217241#123 |
| 其他事項： | <input type="text"/> | | |
| 貴廠商係首次線上申辦，請點此下載 密碼申請書，填妥後傳真或上傳密碼申請書，並設定申辦密碼。(新登記之廠商經審查不通過者，密碼需重新申請) | | | |
| 已傳真： | 密碼申請書 <input type="checkbox"/> | 上傳電子檔： | 密碼申請書(上傳) <input type="checkbox"/> |
| 設定密碼： | <input type="text"/> 密碼設定原則：8~10碼，且須英文大小寫+數字 | | |
| 確認密碼： | <input type="text"/> 請再次輸入1次相同的密碼 | | |
| <div> <input type="button" value="傳送"/> <input type="button" value="重新輸入"/> </div> <div>  <input style="background-color: red; color: white; border: 1px solid black;" type="button" value="注"/> <input style="background-color: red; color: white; border: 1px solid black;" type="button" value="OFF"/> <input style="background-color: red; color: white; border: 1px solid black;" type="button" value="?"/> </div> | | | |

1.3.4. 申請資料輸入(已有帳號、密碼)

| 出進口廠商登記-申辦資料輸入 | | | |
|--|--|-------------|--|
| 申請種類 | | | |
| <input type="checkbox"/> 新登記 | | | |
| <input type="checkbox"/> 重新登記 | | | |
| 變更登記 | | | |
| <input type="checkbox"/> 中文名稱 <input type="checkbox"/> 英文名稱 <input type="checkbox"/> 地址 <input type="checkbox"/> 負責人 <input checked="" type="checkbox"/> 電話 <input type="checkbox"/> 傳真 <input type="checkbox"/> 廠商網址 <input type="checkbox"/> E-Mail <input type="checkbox"/> 產品項目 <input type="checkbox"/> 營利事業統一編號 <input type="checkbox"/> 其他事項： | | | |
| <input type="checkbox"/> 廢止出進口廠商登記 | | | |
| 相關證明文件 | | | |
| <input type="checkbox"/> 近3年出進口實績證明書 <input type="checkbox"/> 出進口廠商登記證明書 <input type="checkbox"/> 出進口廠商登記英文證明函 | | | |
| <input checked="" type="checkbox"/> 資料同步：一併變更輸入電子簽證系統及產地證明系統之相關資料(包括中文名稱、地址、電話及傳真) | | | |
| 出進口廠商登記-申辦資料輸入 | | | |
| 廠商基本資料：(* 請注意：以下資料如與現況不符，請先於上方表格內之申請種類勾選欲變更之項目後，再直接修正下方資料，確認無誤後再傳送) | | | |
| 申請局別： | <input type="radio"/> 台北 <input type="radio"/> 高雄 (附件請傳真 台北:02-23217241、02-23965836 高雄:07-2811396) | 申請日期： | 105/10/21 |
| 營利事業統一編號： | 12377493 | | |
| 中文名稱： | 康大資訊股份有限公司 | | |
| 英文名稱： | KANG DA INFORMATION INC. | | |
| 中文地址： | 臺北市中山區南京東路三段131號6樓 | | |
| 英文地址： | 6F., NO.131, SEC. 3, NANJING E. RD., ZHONGSHAN | | |
| 負責人姓名： | 祁小輝 | 性別： | <input checked="" type="radio"/> 男 <input type="radio"/> 女 **本欄位為性別統計之重要依據，請務必詳實勾選 |
| 電話： | (02)2715-2222 | 傳真： | (02)2712-9197 |
| 輸入範例：02-23217241#123 <*請確認> | | | |
| **以下紅色框內資料可選擇填與不填，填寫之資料將顯示於本局「廠商基本資料查詢」網頁。 | | | |
| 網址： | http://www.kangdainfo.com/ 輸入範例：http://www.pchome.com.tw (長度1~50個字，前面一定要加http或https) | Email： | |
| 中文產品項目(出口)： | 自行車零配件 長度1~300個中文字(含空白) | 英文產品項目(出口)： | |
| 中文產品項目(進口)： | 軟體 長度1~300個中文字(含空白) | 英文產品項目(進口)： | |
| 連絡Email： | sunnylarry@gmail.com <*請確認> | | |
| 連絡人姓名： | 簡小欽 | 連絡電話： | 23977562 輸入範例：02-23217241#123 |
| 其他事項： | | | |
| <div>傳送 重新輸入</div> <div>  </div> | | | |

1. 相關欄位說明：

<*請確認> 為必填欄位

- A. [申請局別]：分別有台北、高雄，申請者可依公司所在區域較近自行選擇申請局別。

虛線範圍內，有勾選變更才可異動


- B. [中文地址]：請輸入全形字元。
- C. [英文地址]：請輸入半形字元。
- D. [負責人姓名]：請輸入全形字元。
- E. [性別]：選擇男或女
- F. [電話]：僅可輸入數字 0~9 及下列符號()#-，範例如下：
(02)2397-7489#123。
- G. [傳真]：僅可輸入數字 0~9 及下列符號()#-，範例如下：
(02)2397-7489
- H. [網址]：請輸入半形字元。
- I. [Email]：請輸入半形字元。
- J. [中文產品項目(進口)]：請輸入全形字元。
- K. [英文產品項目(進口)]：請輸入半形字元。
- L. [中文產品項目(出口)]：請輸入全形字元。
- M. [英文產品項目(出口)]：請輸入半形字元。
-

- N. [聯絡 email]：必須輸入下列符號@.，範例如
test@yahoo.com.tw

0. [聯絡人姓名]: 請輸入全形字元。
- P. [聯絡電話]: 僅可輸入數字 0~9 及下列符號() # - , 範例如下: (02)2397-7489#123、0912-213-125
2. 半形、全形切換詳 1.1.3. 新申請- 輸入法全形、半形轉換。
3. 請點此下載密碼申請書: 按下此 link 可查看下載密碼申請書, 使用者可選擇開啟舊檔、儲存、取消。
4. 切結書: 無法繳回舊卡者, 按下此 link 可下載無法繳回舊卡之切結書。
5. 傳真附件, 其傳真電話於申請局別旁有顯示
- 台北: 02-23217241、02-23965836
- 高雄: 07-2811396
6. 按鈕說明:
- A. 密碼申請書(上傳): 電子檔上傳詳 1.1.4 新登記- 電子檔上傳。
- B. 傳送: 按下後, 系統會檢核相關資料是否有正確填入, 檢核無誤表示申請成功, 系統會顯示告知, 詳 1.1.5 新登記- 線上申請完成。
- C. 重新輸入: 按下後, 僅保留原畫面上之初始值。

1.4. 廢止出進口登記

1.4.1. 選擇申請種類

| 申辦項目勾選  操作手冊 | | |
|---|--|---|
| 申請種類 | 檢附文件 | |
| <input type="checkbox"/> 新登記 | 請先辦理英文名稱預查(可點選此處申辦)，英文名稱預查核准後即可申辦出進口廠商新登記。 | |
| <input type="checkbox"/> 重新登記 | 1. 註撤銷登記逾2年者，請先辦理英文名稱預查(可點選此處申辦)，英文名稱預查核准後即可申辦出進口廠商重新登記（註銷未逾2年，且仍擬使用原登記英文名稱者，免辦理英文名稱預查）。 2. 繳還本局90年6月21日前核發之登記卡(無登記卡者免附；如卡片遺失無法繳還者，請檢附切結書)。 | |
| 變更登記 | <input type="checkbox"/> 英文名稱 | 1. 請先辦理英文名稱預查(可點選此處申辦)，英文名稱預查核准後即可申辦英文名稱變更登記。 2. 繳還本局90年6月21日前核發之登記卡(無登記卡者免附；如卡片遺失無法繳還者，請檢附切結書)。 |
| | <input type="checkbox"/> 中文名稱 | 繳還本局90年6月21日前核發之登記卡(無登記卡者免附；如卡片遺失無法繳還者，請檢附切結書)。 |
| | <input type="checkbox"/> 地址 <input type="checkbox"/> 負責人 | |
| | <input type="checkbox"/> 電話 <input type="checkbox"/> 傳真 | |
| | <input type="checkbox"/> 廠商網址 <input type="checkbox"/> E-Mail | |
| | <input type="checkbox"/> 產品項目 | |
| | <input type="checkbox"/> 營利事業統一編號 | 1. 主管機關核准變更營利事業統一編號證明文件影本1份。 2. 繳還本局90年6月21日前核發之登記卡(無登記卡者免附；如卡片遺失無法繳還者，請檢附切結書)。 |
| <input type="checkbox"/> 其他事項： | 1. 相關證明文件。 2. 繳還本局90年6月21日前核發之登記卡(無登記卡者免附；如卡片遺失無法繳還者，請檢附切結書)。 | |
| <input checked="" type="checkbox"/> 廢止出進口廠商登記 | 1. 相關證明文件(無證明文件者免附)。 2. 繳還本局90年6月21日前核發之登記卡(無登記卡者免附；如卡片遺失無法繳還者，請檢附切結書)。 | |
| 相關證明文件 | <input type="checkbox"/> 近3年出進口實績證明書 <input type="checkbox"/> 出進口廠商登記證明書 <input type="checkbox"/> 出進口廠商登記英文證明函 | |
| <input checked="" type="checkbox"/> 資料同步：一併變更輸入電子簽證系統及產地證明系統之相關資料(包括中文名稱、地址、電話及傳真) | | |
| 廠商基本資料： | | |
| 營利事業統一編號： | <input type="text" value="12377493"/> | |

1. 勾選「廢止出進口登記」。

2. 相關欄位說明：

A. [營利事業統一編號]：輸入欲申請之統編。

3. 按鈕說明：

A. **確認**：按下後，系統會檢查[營利事業統一編號]欄位是否有資料，如果有，再檢核該統編狀態是否正常，若正常檢核是否有帳號密碼(非首次線上申請)。為首次申請，至 1.4.2 申請資料輸入，系統會自動帶出廠商基本資料，若非首次申請已有帳號、密碼者至 1.3.2 輸入密碼。

B. **重新輸入**：按下後，僅保留原畫面上之初始值。

1.4.2. 密碼輸入

| 出進口廠商登記-密碼確認 | |
|---|--|
| 輸入廠商統一編號及密碼後，點選「確定」。所輸入之資料必須正確，才可傳送成功，否則將顯示統一編號不正確或密碼錯誤等訊息，須重新輸入正確資料後，始可點選確定。 (忘記密碼) | |
| 輸入密碼： | <input type="password" value="....."/> |
| <div>確定 重新輸入</div> | |

1. 按鈕說明：

A. **確定**：按下後，系統會檢查[輸入密碼]欄位是否正確，正確至 1.4.4 申請資料輸入，不正確回 1.4.1 申辦項目勾選畫面

B. **重新輸入**：按下後，僅保留原畫面上之初始值。

1.4.3. 申請資料輸入(首次線上申請)

| 出進口廠商登記-申辦資料輸入 | |
|---|--|
| 申請種類 | |
| <input type="checkbox"/> 新登記 | |
| <input type="checkbox"/> 重新登記 | |
| 變更登記 | |
| <input type="checkbox"/> 中文名稱 <input type="checkbox"/> 英文名稱 <input type="checkbox"/> 地址 <input type="checkbox"/> 負責人 <input type="checkbox"/> 電話 <input type="checkbox"/> 傳真 <input type="checkbox"/> 廠商網址 <input type="checkbox"/> E-Mail <input type="checkbox"/> 產品項目 <input type="checkbox"/> 營利事業統一編號 <input type="checkbox"/> 其他事項： | |
| <input checked="" type="checkbox"/> 廢止出進口廠商登記 | |
| 相關證明文件 | |
| <input type="checkbox"/> 近3年出進口實績證明書 <input type="checkbox"/> 出進口廠商登記證明書 <input type="checkbox"/> 出進口廠商登記英文證明函 | |
| <input checked="" type="checkbox"/> 資料同步：一併變更輸入電子簽證系統及產地證明系統之相關資料(包括中文名稱、地址、電話及傳真) | |

| 廠商基本資料：(* 請注意：以下資料如與現況不符，請先於上方表格內之申請種類勾選欲變更之項目後，再直接修正下方資料，確認無誤後再傳送) | | | |
|---|---|--|---|
| 申請局別： | <input type="radio"/> 台北 <input type="radio"/> 高雄 (附件傳真 台北:02-23217241、02-23965836 高雄:07-2811396) | 申請日期： | 105/10/21 |
| 營利事業統一編號： | <input type="text" value="12704145"/> | | |
| 中文名稱： | <input type="text" value="美科有限公司"/> | | |
| 英文名稱： | <input type="text" value="MEI KE CO., LTD."/> | | |
| 廢止原因： | <input type="text"/> <*請確認> | | |
| 申請回覆方式： | <input type="radio"/> 正式公文(傳真) <input type="radio"/> 正式公文(郵寄) <input type="radio"/> 正式公文(親自取件) <*請確認> | | |
| (公文寄達)通訊地址： | <input type="text"/> | | |
| (公文傳真)傳真： | <input type="text"/> | | |
| 連絡Email： | <input type="text"/> <*請確認> | | |
| 連絡人姓名： | <input type="text" value="錢小德"/> <*請確認> | 連絡電話： | <input type="text" value="29025786"/> 輸入範例：02-23217241#123 <*請確認> |
| 其他事項： | <input type="text"/> | | |
| **附件可採用傳真或上傳檔案方式辦理 | | | |
| 已傳真： | 廢止相關證明文件 <input type="checkbox"/> | | |
| 電子檔： | 廢止相關證明文件一(上傳) <input type="checkbox"/> | 廢止相關證明文件二(上傳) <input type="checkbox"/> | |
| 貴廠商係首次線上申辦，請點此下載 密碼申請書，填妥後傳真或上傳密碼申請書，並設定申辦密碼:(新登記之廠商經審查不通過者，密碼需重新申請) | | | |
| 已傳真： | 密碼申請書 <input type="checkbox"/> | 上傳電子檔： | <input type="text" value="密碼申請書(上傳)"/> <input type="checkbox"/> |
| 設定密碼： | <input type="text"/> 密碼設定原則: 8~10碼，且須英文大小寫+數字 | | |
| 確認密碼： | <input type="text"/> 請再次輸入1次相同的密碼 | | |
| <div style="text-align: right;">  </div> <div style="text-align: center;"> <input type="button" value="傳送"/> <input type="button" value="重新輸入"/> </div> <div style="text-align: right;"> 注 OFF ? 注 OFF ? </div> | | | |

1.4.4. 申請資料輸入(已有帳號、密碼)

| 出進口廠商登記-申辦資料輸入 | |
|---|--|
| 申請種類 | |
| <input type="checkbox"/> 新登記 | |
| <input type="checkbox"/> 重新登記 | |
| 變更登記 | |
| <input type="checkbox"/> 中文名稱 <input type="checkbox"/> 英文名稱 <input type="checkbox"/> 地址 <input type="checkbox"/> 負責人 <input type="checkbox"/> 電話 <input type="checkbox"/> 傳真 <input type="checkbox"/> 廠商網址 <input type="checkbox"/> E-Mail <input type="checkbox"/> 產品項目 <input type="checkbox"/> 營利事業統一編號 <input type="checkbox"/> 其他事項： | |
| <input checked="" type="checkbox"/> 廢止出進口廠商登記 | |
| 相關證明文件 | |
| <input type="checkbox"/> 近3年出進口實績證明書 <input type="checkbox"/> 出進口廠商登記證明書 <input type="checkbox"/> 出進口廠商登記英文證明函 | |
| <input checked="" type="checkbox"/> 資料同步：一併變更輸出入電子簽證系統及產地證明系統之相關資料(包括中文名稱、地址、電話及傳真) | |

| 廠商基本資料: (* 請注意：以下資料如與現況不符，請先於上方表格內之申請種類勾選欲變更之項目後，再直接修正下方資料，確認無誤後再傳送) | | | |
|--|---|--|---|
| 申請局別： | <input type="radio"/> 台北 <input type="radio"/> 高雄 (附件傳真 台北:02-23217241、02-23965836 高雄:07-2811396) | 申請日期： | 105/10/21 |
| 營利事業統一編號： | 12377493 | | |
| 中文名稱： | 康大資訊股份有限公司 | | |
| 英文名稱： | KANG DA INFORMATION INC. | | |
| 廢止原因： | <div> <input type="text"/> </div> <*請確認> | | |
| 申請回覆方式： | <input type="radio"/> 正式公文(傳真) <input type="radio"/> 正式公文(郵寄) <input type="radio"/> 正式公文(親自取件) <*請確認> | | |
| (公文寄達)通訊地址： | <input type="text"/> | | |
| (公文傳真)傳真： | <input type="text"/> | | |
| 連絡Email： | sunnylarry@gmail.com <*請確認> | | |
| 連絡人姓名： | <input type="text"/> 簡小欽 <*請確認> | 連絡電話： | <input type="text"/> 23977562 輸入範例：02-23217241#123 <*請確認> |
| 其他事項： | <input type="text"/> | | |
| **附件可採用傳真或上傳檔案方式辦理 | | | |
| 已傳真： | 廢止相關證明文件 <input type="checkbox"/> | | |
| 電子檔： | 廢止相關證明文件一(上傳) <input type="checkbox"/> | 廢止相關證明文件二(上傳) <input type="checkbox"/> |  |
| <div> <input type="button" value="傳送"/> <input type="button" value="重新輸入"/> </div> | | | |

1. 相關欄位說明：

<*請確認> 為必填欄位


- A. [申請局別]：分別有台北、高雄，申請者可依公司所在區域較近自行選擇申請局別。
 - B. [廢止原因]：請輸入全形字元。
 - C. [申請回覆方式]：請擇一
 - D. [(公文送達)通訊地址]：請輸入全形字元。
 - E. [(公文傳真)傳真]：僅可輸入數字 0~9 及下列符號()-，範例如下：(02)2397-7489
 - F. [聯絡 email]：必須輸入下列符號@ .，[範例如 test@yahoo.com.tw](#)
 - G. [聯絡人姓名]：請輸入全形字元。
 - H. [聯絡電話]：僅可輸入數字 0~9 及下列符號() # -，範例如下：(02)2397-7489#123、0912-213-125
2. 半形、全形切換詳 1.1.3. 新申請- 輸入法全形、半形轉換。
3. **請點此下載密碼申請書**：按下此 link 可查看下載密碼申請書，使用者可選擇開啟舊檔、儲存、取消。
4. 傳真附件，其傳真電話於申請局別旁有顯示
- 台北：02-23217241、02-23965836
- 高雄：07-2811396

5. 按鈕說明：

- A. 廢止相關證明文件 (上傳): 電子檔上傳詳 1.1.4 新登記-電子檔上傳。
- B. 密碼申請書(上傳)：電子檔上傳詳 1.1.4 新登記- 電子檔上傳。
- C. 傳送：按下後，系統會檢核相關資料是否有正確填入，檢核無誤表示申請成功，系統會顯示告知已完成申請作業，詳 1.1.5 新登記-線上申請完成。
- D. 重新輸入: 按下後，僅保留原畫面上之初始值。

1.5. 近3年出進口實績證明書

1.5.1. 選擇申請種類

| 申辦項目勾選  操作手冊 | | |
|---|--|---|
| 申請種類 | 檢附文件 | |
| <input type="checkbox"/> 新登記 | 請先辦理英文名稱預查(可點選此處申辦)，英文名稱預查核准後即可申辦出進口廠商新登記。 | |
| <input type="checkbox"/> 重新登記 | 1. 註撤銷登記逾2年者，請先辦理英文名稱預查(可點選此處申辦)，英文名稱預查核准後即可申辦出進口廠商重新登記（註銷未逾2年，且仍擬使用原登記英文名稱者，免辦理英文名稱預查）。 2. 繳還本局90年6月21日前核發之登記卡(無登記卡者免附；如卡片遺失無法繳還者，請檢附切結書)。 | |
| 變更登記 | <input type="checkbox"/> 英文名稱 | 1. 請先辦理英文名稱預查(可點選此處申辦)，英文名稱預查核准後即可申辦英文名稱變更登記。 2. 繳還本局90年6月21日前核發之登記卡(無登記卡者免附；如卡片遺失無法繳還者，請檢附切結書)。 |
| | <input type="checkbox"/> 中文名稱 | 繳還本局90年6月21日前核發之登記卡(無登記卡者免附；如卡片遺失無法繳還者，請檢附切結書)。 |
| | <input type="checkbox"/> 地址 <input type="checkbox"/> 負責人 | |
| | <input type="checkbox"/> 電話 <input type="checkbox"/> 傳真 | |
| | <input type="checkbox"/> 廠商網址 <input type="checkbox"/> E-Mail | |
| | <input type="checkbox"/> 產品項目 | |
| | <input type="checkbox"/> 營利事業統一編號 | 1. 主管機關核准變更營利事業統一編號證明文件影本1份。 2. 繳還本局90年6月21日前核發之登記卡(無登記卡者免附；如卡片遺失無法繳還者，請檢附切結書)。 |
| <input type="checkbox"/> 其他事項： | 1. 相關證明文件。 2. 繳還本局90年6月21日前核發之登記卡(無登記卡者免附；如卡片遺失無法繳還者，請檢附切結書)。 | |
| <input type="checkbox"/> 廢止出進口廠商登記 | 1. 相關證明文件(無證明文件者免附)。 2. 繳還本局90年6月21日前核發之登記卡(無登記卡者免附；如卡片遺失無法繳還者，請檢附切結書)。 | |
| 相關證明文件 | <input checked="" type="checkbox"/> 近3年出進口實績證明書 <input type="checkbox"/> 出進口廠商登記證明書 <input type="checkbox"/> 出進口廠商登記英文證明函 | |
| <input checked="" type="checkbox"/> 資料同步：一併變更輸入電子簽證系統及產地證明系統之相關資料(包括中文名稱、地址、電話及傳真) | | |
| 廠商基本資料： | | |
| 營利事業統一編號： | <input type="text" value="12377493"/> | |

1. 勾選「近3年出進口實績證明書」。

2. 相關欄位說明：

A. [營利事業統一編號]：輸入欲申請之統編。

3. 按鈕說明：

A. **確認**：按下後，系統會檢查[營利事業統一編號]欄位是否有資料，如果有，再檢核該統編狀態是否正常，若正常，檢核是否有帳號密碼(非首次線上申請)。

如為首次申請，至1.6.3申請資料輸入，系統會自動帶出廠商基本資料。若非首次申請，已有帳號、密碼者至1.6.2輸入密碼。

B. **重新輸入**：按下後，僅保留原畫面上之初始值。

1.5.2. 密碼輸入

| 出進口廠商登記-密碼確認 | |
|--|-------|
| 輸入廠商統一編號及密碼後，點選「確定」。所輸入之資料必須正確，才可傳送成功，否則將顯示統一編號不正確或密碼錯誤等訊息，須重新輸入正確資料後，始可點選確定。 (忘記密碼) | |
| 輸入密碼： | |
| <div>確定 重新輸入</div> | |

1. 按鈕說明：

A. **確定**：按下後，系統會檢查[輸入密碼]欄位是否正確，正確至1.6.4申請資料輸入，不正確回1.6.1申辦項目勾選畫面

B. **重新輸入**：按下後，僅保留原畫面上之初始值。

1.5.3. 申請資料輸入(首次線上申請)

| 出進口廠商登記-申辦資料輸入 | | | |
|---|---|--------|---|
| 申請種類 | | | |
| <input type="checkbox"/> 新登記 | | | |
| <input type="checkbox"/> 重新登記 | | | |
| 變更登記 | | | |
| <input type="checkbox"/> 中文名稱 <input type="checkbox"/> 英文名稱 <input type="checkbox"/> 地址 <input type="checkbox"/> 負責人 <input type="checkbox"/> 電話 <input type="checkbox"/> 傳真 <input type="checkbox"/> 廠商網址 <input type="checkbox"/> E-Mail <input type="checkbox"/> 產品項目 <input type="checkbox"/> 營利事業統一編號 <input type="checkbox"/> 其他事項： | | | |
| <input type="checkbox"/> 廢止出進口廠商登記 | | | |
| 相關證明文件 | | | |
| <input checked="" type="checkbox"/> 近3年出進口實績證明書 <input type="checkbox"/> 出進口廠商登記證明書 <input type="checkbox"/> 出進口廠商登記英文證明函 | | | |
| <input checked="" type="checkbox"/> 資料同步：一併變更輸出入電子簽證系統及產地證明系統之相關資料(包括中文名稱、地址、電話及傳真) | | | |
| 廠商基本資料：(* 請注意：以下資料如與現況不符，請先於上方表格內之申請種類勾選欲變更之項目後，再直接修正下方資料，確認無誤後再傳送) | | | |
| 申請局別： | <input type="radio"/> 台北 <input type="radio"/> 高雄 (附件傳真 台北:02-23217241、02-23965836 高雄:07-2811396) | 申請日期： | 105/10/24 |
| 營利事業統一編號： | 16259187 | | |
| 中文名稱： | 冠通金屬有限公司 | | |
| 英文名稱： | GUAN TUNG METAL CO., LTD. | | |
| 負責人： | 吳小平 | | |
| 實績別： | 總實績 <input type="button" value="v"/> <*請確認> | | |
| 連絡Email： | <input type="text"/> <*請確認> | | |
| 連絡人姓名： | <input type="text"/> <*請確認> | 連絡電話： | <input type="text"/> 輸入範例：02-23217241#123 <*請確認> |
| 其他事項： | <input type="text"/> | | |
| 為首次線上申辦，請點此下載 密碼申請書，填妥後傳真或上傳密碼申請書，並設定申辦密碼:(新登記之廠商經審查不合格者，其密碼需重新申請) (註:公司或商業證明文件說明) | | | |
| 已傳真： | 密碼申請書 <input type="checkbox"/> | 上傳電子檔： | 密碼申請書(上傳) <input type="checkbox"/> |
| 設定密碼： | <input type="text"/> 密碼原則: 8~10碼，須英文大小寫+數字 | | |
| 確認密碼： | <input type="text"/> 請再次輸入一次相同的密碼 | | |
| 已傳真： | 委託書 <input type="checkbox"/> | 上傳電子檔： | 委託書(上傳) <input type="checkbox"/> |



1.5.4. 申請資料輸入(已有帳號、密碼)

| 出進口廠商登記-申辦資料輸入 | | | |
|---|---|--------|--|
| 申請種類 | | | |
| <input type="checkbox"/> 新登記 | | | |
| <input type="checkbox"/> 重新登記 | | | |
| 變更登記 | | | |
| <input type="checkbox"/> 中文名稱 <input type="checkbox"/> 英文名稱 <input type="checkbox"/> 地址 <input type="checkbox"/> 負責人 <input type="checkbox"/> 電話 <input type="checkbox"/> 傳真 <input type="checkbox"/> 廠商網址 <input type="checkbox"/> E-Mail <input type="checkbox"/> 產品項目 <input type="checkbox"/> 營利事業統一編號 <input type="checkbox"/> 其他事項： | | | |
| <input type="checkbox"/> 廢止出進口廠商登記 | | | |
| 相關證明文件 | | | |
| <input checked="" type="checkbox"/> 近3年出進口實績證明書 <input type="checkbox"/> 出進口廠商登記證明書 <input type="checkbox"/> 出進口廠商登記英文證明函 | | | |
| <input checked="" type="checkbox"/> 資料同步：一併變更輸出入電子簽證系統及產地證明系統之相關資料(包括中文名稱、地址、電話及傳真) | | | |
| 廠商基本資料: (* 請注意：以下資料如與現況不符，請先於上方表格內之申請種類勾選欲變更之項目後，再直接修正下方資料，確認無誤後再傳送 | | | |
| 申請局別： | <input type="radio"/> 台北 <input type="radio"/> 高雄 (附件傳真 台北:02-23217241、02-23965836 高雄:07-2811396) | 申請日期： | 105/10/25 |
| 營利事業統一編號： | 12377493 | | |
| 中文名稱： | 康大資訊股份有限公司 | | |
| 英文名稱： | KANG DA INFORMATION INC. | | |
| 負責人： | 祁小輝 | | |
| 實績別： | 總實績 ▼ <*請確認> | | |
| 連絡Email： | sunnylarry@gmail.com <*請確認> | | |
| 連絡人姓名： | 簡小欽 <*請確認> | 連絡電話： | 23977562 輸入範例：02-23217241#123 <*請確認> |
| 其他事項： | | | |
| 已傳真： | 委託書 <input type="checkbox"/> | 上傳電子檔： | 委託書(上傳) <input type="checkbox"/> |



注 ?

1. 相關欄位說明：


<*請確認> 為必填欄位

- A. [申請局別]：分別有台北、高雄，申請者可依公司所在區域較近自行選擇申請局別。
 - B. [實績別]：請擇一
 - C. [聯絡 email]：必須輸入下列符號@ .，[範例如 test@yahoo.com.tw](mailto:test@yahoo.com.tw)
 - D. [聯絡人姓名]：請輸入全形字元。
 - E. [聯絡電話]：僅可輸入數字 0~9 及下列符號() # -，範例如下：(02)2397-7489#123、0912-213-125
2. 半形、全形切換詳 1.1.3. 新申請- 輸入法全形、半形轉換。
3. **請點此下載密碼申請書**：按下此 link 可查看下載密碼申請書，使用者可選擇開啟舊檔、儲存、取消。
4. 傳真附件，其傳真電話於申請局別旁有顯示
- 台北：02-23217241、02-23965836
- 高雄：07-2811396
5. 按鈕說明：
- A. **委託書 (上傳)**：電子檔上傳詳 1.1.4 新登記- 電子檔上傳。
 - B. **密碼申請書(上傳)**：電子檔上傳詳 1.1.4 新登記- 電子檔上傳。

- C. **傳送**：按下後，系統會檢核相關資料是否有正確填入，檢核無誤表示申請成功，系統會顯示告知已完成申請作業，詳 1.1.5 新登記-線上申請完成。
- D. **重新輸入**：按下後，僅保留原畫面上之初始值。
6. 列印報表請至「**以統編、密碼申請-申辦結果查詢**」

1.6. 出進口廠商登記證明書

1.6.1. 選擇申請種類

| 申辦項目勾選  | | |
|--|---|---|
| 申請種類 | 檢附文件 | |
| <input type="checkbox"/> 新登記 | 請先辦理英文名稱預查(可點選此處申辦)，英文名稱預查核准後即可申辦出進口廠商新登記。 | |
| <input type="checkbox"/> 重新登記 | 1. 註撤銷登記逾2年者，請先辦理英文名稱預查(可點選此處申辦)，英文名稱預查核准後即可申辦出進口廠商重新登記（註銷未逾2年，且仍擬使用原登記英文名稱者，免辦理英文名稱預查）。 | |
| 變更登記 | 2. 繳還本局90年6月21日前核發之登記卡(無登記卡者免附；如卡片遺失無法繳還者，請檢附切結書)。 | |
| | <input type="checkbox"/> 英文名稱 | 1. 請先辦理英文名稱預查(可點選此處申辦)，英文名稱預查核准後即可申辦英文名稱變更登記。 |
| | <input type="checkbox"/> 中文名稱 | 繳還本局90年6月21日前核發之登記卡(無登記卡者免附；如卡片遺失無法繳還者，請檢附切結書)。 |
| | <input type="checkbox"/> 地址 <input type="checkbox"/> 負責人 | |
| | <input type="checkbox"/> 電話 <input type="checkbox"/> 傳真 | |
| | <input type="checkbox"/> 廠商網址 <input type="checkbox"/> E-Mail | |
| | <input type="checkbox"/> 產品項目 | |
| <input type="checkbox"/> 營利事業統一編號 | 1. 主管機關核准變更營利事業統一編號證明文件影本1份。 | |
| <input type="checkbox"/> 其他事項： | 2. 繳還本局90年6月21日前核發之登記卡(無登記卡者免附；如卡片遺失無法繳還者，請檢附切結書)。 | |
| <input type="checkbox"/> 廢止出進口廠商登記 | 1. 相關證明文件(無證明文件者免附)。 | |
| | 2. 繳還本局90年6月21日前核發之登記卡(無登記卡者免附；如卡片遺失無法繳還者，請檢附切結書)。 | |
| 相關證明文件 | <input type="checkbox"/> 近3年出進口實績證明書 <input checked="" type="checkbox"/> 出進口廠商登記證明書 <input type="checkbox"/> 出進口廠商登記英文證明函 | |
| <input checked="" type="checkbox"/> 資料同步：一併變更輸入電子簽證系統及產地證明系統之相關資料(包括中文名稱、地址、電話及傳真) | | |
| 廠商基本資料： | | |
| 營利事業統一編號： | <input type="text" value="22787290"/> | |

1. 勾選「出進口廠商登記證明書」。

2. 相關欄位說明：

A. [營利事業統一編號]：輸入欲申請之統編。

3. 按鈕說明：

A. **確認**：按下後，系統會檢查[營利事業統一編號]欄位是否有資料，如果有，再檢核該統編狀態是否正常，若正常檢核是否有帳號密碼(非首次線上申請)。

為首次申請，至 1.7.3 申請資料輸入，系統會自動帶出廠商基本資料，若非首次申請已有帳號、密碼者至 1.7.2 輸入密碼。

B. **重新輸入**：按下後，僅保留原畫面上之初始值。

1.6.2. 密碼輸入

| 出進口廠商登記-密碼確認 | |
|---|-------|
| 輸入廠商統一編號及密碼後，點選「確定」。所輸入之資料必須正確，才可傳送成功，否則將顯示統一編號不正確或密碼錯誤等訊息，須重新輸入正確資料後，始可點選確定。(忘記密碼) | |
| 輸入密碼： | |
| <div>確定 重新輸入</div> | |

1. 按鈕說明：

A. **確定**：按下後，系統會檢查[輸入密碼]欄位是否正確，正確至 1.7.4 申請資料輸入，不正確回 1.7.1 申辦項目勾選畫面


B. **重新輸入**：按下後，僅保留原畫面上之初始值。

1.6.3. 申請資料輸入(首次線上申請)

| 進出口廠商登記-申辦資料輸入 | | | |
|---|---|--------|---|
| 申請種類 | | | |
| <input type="checkbox"/> 新登記 | | | |
| <input type="checkbox"/> 重新登記 | | | |
| 變更登記 | | | |
| <input type="checkbox"/> 中文名稱 <input type="checkbox"/> 英文名稱 <input type="checkbox"/> 地址 <input type="checkbox"/> 負責人 <input type="checkbox"/> 電話 <input type="checkbox"/> 傳真 <input type="checkbox"/> 廠商網址 <input type="checkbox"/> E-Mail <input type="checkbox"/> 產品項目 <input type="checkbox"/> 營利事業統一編號 <input type="checkbox"/> 其他事項： | | | |
| <input type="checkbox"/> 廢止進出口廠商登記 | | | |
| 相關證明文件 | | | |
| <input type="checkbox"/> 近3年出進口實績證明書 <input checked="" type="checkbox"/> 進出口廠商登記證明書 <input type="checkbox"/> 進出口廠商登記英文證明函 | | | |
| <input checked="" type="checkbox"/> 資料同步：一併變更輸出入電子簽證系統及產地證明系統之相關資料(包括中文名稱、地址、電話及傳真) | | | |
| 廠商基本資料：(* 請注意：以下資料如與現況不符，請先於上方表格內之申請種類勾選欲變更之項目後，再直接修正下方資料，確認無誤後再傳送 | | | |
| 申請局別： | <input type="radio"/> 台北 <input type="radio"/> 高雄 (附件傳真 台北:02-23217241、02-23965836 高雄:07-2811396) | 申請日期： | 105/10/25 |
| 營利事業統一編號： | 22787290 | | |
| 中文名稱： | 冠崙機械股份有限公司 | | |
| 英文名稱： | GUAN UEI MACHINERY CO., LTD. | | |
| 負責人： | 曹小波 | | |
| 連絡Email： | <input type="text"/> <*請確認> | | |
| 連絡人姓名： | <input type="text"/> <*請確認> | 連絡電話： | <input type="text"/> 輸入範例：02-23217241#123 <*請確認> |
| 其他事項： | <input type="text"/> | | |
| 為首次線上申辦，請點此下載 密碼申請書，填妥後傳真或上傳密碼申請書，並設定申辦密碼:(新登記之廠商經審查不合格者，其密碼需重新申請) (註:公司或商業證明文件說明) | | | |
| 已傳真： | 密碼申請書 <input type="checkbox"/> | 上傳電子檔： | <input type="button" value="密碼申請書(上傳)"/> <input type="checkbox"/> |
| 設定密碼： | <input type="text"/> 密碼原則: 8~10碼，須英文大小寫+數字 | | |
| 確認密碼： | <input type="text"/> 請再次輸入一次相同的密碼 | | |
| 已傳真： | 委託書 <input type="checkbox"/> | 上傳電子檔： | <input type="button" value="委託書(上傳)"/> |



1.6.4. 申請資料輸入(已有帳號、密碼)

| 出進口廠商登記-申辦資料輸入 | | | |
|---|---|--|--|
| 申請種類 | | | |
| <input type="checkbox"/> 新登記 | | | |
| <input type="checkbox"/> 重新登記 | | | |
| 變更登記 | | | |
| <input type="checkbox"/> 中文名稱 <input type="checkbox"/> 英文名稱 <input type="checkbox"/> 地址 <input type="checkbox"/> 負責人 <input type="checkbox"/> 電話 <input type="checkbox"/> 傳真 <input type="checkbox"/> 廠商網址 <input type="checkbox"/> E-Mail <input type="checkbox"/> 產品項目 <input type="checkbox"/> 營利事業統一編號 <input type="checkbox"/> 其他事項： | | | |
| <input type="checkbox"/> 廢止出進口廠商登記 | | | |
| 相關證明文件 | | | |
| <input type="checkbox"/> 近3年出進口實績證明書 <input checked="" type="checkbox"/> 出進口廠商登記證明書 <input type="checkbox"/> 出進口廠商登記英文證明函 | | | |
| <input checked="" type="checkbox"/> 資料同步：一併變更輸出入電子簽證系統及產地證明系統之相關資料(包括中文名稱、地址、電話及傳真) | | | |
| 廠商基本資料：(* 請注意：以下資料如與現況不符，請先於上方表格內之申請種類勾選欲變更之項目後，再直接修正下方資料，確認無誤後再傳送 | | | |
| 申請局別： | <input type="radio"/> 台北 <input type="radio"/> 高雄 (附件傳真 台北:02-23217241、02-23965836 高雄:07-2811396) | 申請日期： | 105/10/25 |
| 營利事業統一編號： | <input type="text" value="12377493"/> | | |
| 中文名稱： | <input type="text" value="康大資訊股份有限公司"/> | | |
| 英文名稱： | <input type="text" value="KANG DA INFORMATION INC."/> | | |
| 負責人： | <input type="text" value="祁小輝"/> | | |
| 連絡Email： | <input type="text" value="sunnylarry@gmail.com"/> <*請確認> | | |
| 連絡人姓名： | <input type="text" value="簡小欽"/> <*請確認> | 連絡電話： | <input type="text" value="23977562"/> 輸入範例：02-23217241#123 <*請確認> |
| 其他事項： | <input type="text"/> | | |
| 已傳真： | <input checked="" type="checkbox"/> 委託書 <input type="checkbox"/> | 上傳電子檔： | <input type="button" value="委託書(上傳)"/>  |
| <input type="button" value="傳送"/> | | <input type="button" value="重新輸入"/> | |
| | | <input type="button" value="注"/>  | |

1. 相關欄位說明：

<*請確認> 為必填欄位

A. [申請局別]：分別有台北、高雄，申請者可依公司所在區

域較近自行選擇申請局別。

- B. [聯絡 email]：必須輸入下列符號@ .，[範例如 test@yahoo.com.tw](mailto:test@yahoo.com.tw)
- C. [聯絡人姓名]：請輸入全形字元。
- D. [聯絡電話]：僅可輸入數字 0~9 及下列符號() # -，範例如下：(02)2397-7489#123、0912-213-125

- 2. 半形、全形切換詳 1.1.3. 新申請- 輸入法全形、半形轉換。
- 3. **請點此下載密碼申請書**：按下此 link 可查看下載密碼申請書，使用者可選擇 、、。
- 4. 傳真附件，其傳真電話於申請局別旁有顯示

台北：02-23217241、02-23965836

高雄：07-2811396


- 5. 按鈕說明：

- A. ：電子檔上傳詳 1.1.4 新登記- 電子檔上傳。
- B. ：電子檔上傳詳 1.1.4 新登記- 電子檔上傳。
- C. ：按下後，系統會檢核相關資料是否有正確填入，檢核無誤表示申請成功，系統會顯示告知已完成申請作業，詳 1.1.5 新登記-線上申請完成。
- D. ：按下後，僅保留原畫面上之初始值。

- 6. **列印報表請至「以統編、密碼申請-申辦結果查詢」**

1.7. 出進口廠商登記英文證明函

1.7.1. 選擇申請種類

| 申辦項目勾選  操作手冊 | | |
|---|--|---|
| 申請種類 | 檢附文件 | |
| <input type="checkbox"/> 新登記 | 請先辦理英文名稱預查(可點選此處申辦)，英文名稱預查核准後即可申辦出進口廠商新登記。 | |
| <input type="checkbox"/> 重新登記 | 1. 註撤銷登記逾2年者，請先辦理英文名稱預查(可點選此處申辦)，英文名稱預查核准後即可申辦出進口廠商重新登記（註銷未逾2年，且仍擬使用原登記英文名稱者，免辦理英文名稱預查）。 2. 繳還本局90年6月21日前核發之登記卡(無登記卡者免附；如卡片遺失無法繳還者，請檢附切結書)。 | |
| 變更登記 | <input type="checkbox"/> 英文名稱 | 1. 請先辦理英文名稱預查(可點選此處申辦)，英文名稱預查核准後即可申辦英文名稱變更登記。 2. 繳還本局90年6月21日前核發之登記卡(無登記卡者免附；如卡片遺失無法繳還者，請檢附切結書)。 |
| | <input type="checkbox"/> 中文名稱 | 繳還本局90年6月21日前核發之登記卡(無登記卡者免附；如卡片遺失無法繳還者，請檢附切結書)。 |
| | <input type="checkbox"/> 地址 <input type="checkbox"/> 負責人 | |
| | <input type="checkbox"/> 電話 <input type="checkbox"/> 傳真 | |
| | <input type="checkbox"/> 廠商網址 <input type="checkbox"/> E-Mail | |
| | <input type="checkbox"/> 產品項目 | |
| <input type="checkbox"/> 營利事業統一編號 | 1. 主管機關核准變更營利事業統一編號證明文件影本1份。 2. 繳還本局90年6月21日前核發之登記卡(無登記卡者免附；如卡片遺失無法繳還者，請檢附切結書)。 | |
| <input type="checkbox"/> 其他事項： | 1. 相關證明文件。 2. 繳還本局90年6月21日前核發之登記卡(無登記卡者免附；如卡片遺失無法繳還者，請檢附切結書)。 | |
| <input type="checkbox"/> 廢止出進口廠商登記 | 1. 相關證明文件(無證明文件者免附)。 2. 繳還本局90年6月21日前核發之登記卡(無登記卡者免附；如卡片遺失無法繳還者，請檢附切結書)。 | |
| 相關證明文件 | <input type="checkbox"/> 近3年出進口實績證明書 <input type="checkbox"/> 出進口廠商登記證明書 <input checked="" type="checkbox"/> 出進口廠商登記英文證明函 | |
| <input checked="" type="checkbox"/> 資料同步：一併變更輸入輸出電子簽證系統及產地證明系統之相關資料(包括中文名稱、地址、電話及傳真) | | |
| 廠商基本資料： | | |
| 營利事業統一編號： | <input type="text" value="12377493"/> | |

1. 勾選「出進口廠商登記英文證明函」。

2. 相關欄位說明：

A. [營利事業統一編號]：輸入欲申請之統編。

3. 按鈕說明：

A. **確認**：按下後，系統會檢查[營利事業統一編號]欄位是否有資料，如果有，再檢核該統編狀態是否正常，若正常檢核是否有帳號密碼(非首次線上申請)。

為首次申請，至 1.8.3 申請資料輸入，系統會自動帶出廠商基本資料，若非首次申請已有帳號、密碼者至 1.8.2 輸入密碼。

B. **重新輸入**：按下後，僅保留原畫面上之初始值。

1.7.2. 密碼輸入

| 出進口廠商登記-密碼確認 | |
|---|-------|
| 輸入廠商統一編號及密碼後，點選「確定」。所輸入之資料必須正確，才可傳送成功，否則將顯示統一編號不正確或密碼錯誤等訊息，須重新輸入正確資料後，始可點選確定。(忘記密碼) | |
| 輸入密碼： | |
| <div>確定 重新輸入</div> | |

1. 按鈕說明：


A. **確定**：按下後，系統會檢查[輸入密碼]欄位是否正確，正確至 1.8.4 申請資料輸入，不正確回 1.8.1 申辦項目勾選畫面

B. **重新輸入**：按下後，僅保留原畫面上之初始值。

1.7.3. 申請資料輸入(首次線上申請)

| 出進口廠商登記-申辦資料輸入 | | | |
|---|---|---|---|
| 申請種類 | | | |
| <input type="checkbox"/> 新登記 | | | |
| <input type="checkbox"/> 重新登記 | | | |
| 變更登記 | | | |
| <input type="checkbox"/> 中文名稱 <input type="checkbox"/> 英文名稱 <input type="checkbox"/> 地址 <input type="checkbox"/> 負責人 <input type="checkbox"/> 電話 <input type="checkbox"/> 傳真 <input type="checkbox"/> 廠商網址 <input type="checkbox"/> E-Mail <input type="checkbox"/> 產品項目 <input type="checkbox"/> 營利事業統一編號 <input type="checkbox"/> 其他事項： | | | |
| <input type="checkbox"/> 廢止出進口廠商登記 | | | |
| 相關證明文件 | | | |
| <input type="checkbox"/> 近3年出進口實績證明書 <input type="checkbox"/> 出進口廠商登記證明書 <input checked="" type="checkbox"/> 出進口廠商登記英文證明函 | | | |
| <input checked="" type="checkbox"/> 資料同步：一併變更輸入電子簽證系統及產地證明系統之相關資料(包括中文名稱、地址、電話及傳真) | | | |
| 廠商基本資料：(* 請注意：以下資料如與現況不符，請先於上方表格內之申請種類勾選欲變更之項目後，再直接修正下方資料，確認無誤後再傳送 | | | |
| 申請局別： | <input type="radio"/> 台北 <input type="radio"/> 高雄 (附件傳真 台北:02-23217241、02-23965836 高雄:07-2811396) | 申請日期： | 105/10/25 |
| 營利事業統一編號： | 22787290 | | |
| 中文名稱： | 冠威機械股份有限公司 | | |
| 英文名稱： | GUAN UEI MACHINERY CO., LTD. | | |
| 負責人： | 曹小波 | | |
| 證明種類： | 廠商登記英文證明 <input type="button" value="v"/> <*請確認> | | |
| 連絡Email： | <input type="text"/> <*請確認> | | |
| 連絡人姓名： | <input type="text"/> <*請確認> | 連絡電話： | <input type="text"/> 輸入範例：02-23217241#123 <*請確認> |
| 其他事項： | <input type="text"/> | | |
| 為首次線上申辦，請點此下載 密碼申請書，填妥後傳真或上傳密碼申請書，並設定申辦密碼:(新登記之廠商經審查不合格者，其密碼需重新申請) (註:公司或商業證明文件說明) | | | |
| 已傳真： | 密碼申請書 <input type="checkbox"/> | 上傳電子檔： | 密碼申請書(上傳) <input type="checkbox"/> |
| 設定密碼： | <input type="text"/> 密碼原則: 8~10碼，須英文大小寫+數字 | | |
| 確認密碼： | <input type="text"/> 請再次輸入一次相同的密碼 | | |
| 已傳真： | 委託書 <input type="checkbox"/> | 上傳電子檔： | 委託書(上傳) <input type="checkbox"/> |
| <input type="button" value="傳送"/> <input type="button" value="重新輸入"/> | |  注 OFF ? | |

1.7.4. 申請資料輸入(已有帳號、密碼)

| 出進口廠商登記-申辦資料輸入 | | | |
|---|---|--|--|
| 申請種類 | | | |
| <input type="checkbox"/> 新登記 | | | |
| <input type="checkbox"/> 重新登記 | | | |
| 變更登記 | | | |
| <input type="checkbox"/> 中文名稱 <input type="checkbox"/> 英文名稱 <input type="checkbox"/> 地址 <input type="checkbox"/> 負責人 <input type="checkbox"/> 電話 <input type="checkbox"/> 傳真 <input type="checkbox"/> 廠商網址 <input type="checkbox"/> E-Mail <input type="checkbox"/> 產品項目 <input type="checkbox"/> 營利事業統一編號 <input type="checkbox"/> 其他事項： | | | |
| <input type="checkbox"/> 廢止出進口廠商登記 | | | |
| 相關證明文件 | | | |
| <input type="checkbox"/> 近3年出進口實績證明書 <input type="checkbox"/> 出進口廠商登記證明書 <input checked="" type="checkbox"/> 出進口廠商登記英文證明函 | | | |
| <input checked="" type="checkbox"/> 資料同步：一併變更輸出入電子簽證系統及產地證明系統之相關資料(包括中文名稱、地址、電話及傳真) | | | |
| 廠商基本資料：(* 請注意：以下資料如與現況不符，請先於上方表格內之申請種類勾選欲變更之項目後，再直接修正下方資料，確認無誤後再傳送) | | | |
| 申請局別： | <input type="radio"/> 台北 <input type="radio"/> 高雄 (附件傳真 台北:02-23217241、02-23965836 高雄:07-2811396) | 申請日期： | 105/10/25 |
| 營利事業統一編號： | 12377493 | | |
| 中文名稱： | 康大資訊股份有限公司 | | |
| 英文名稱： | KANG DA INFORMATION INC. | | |
| 負責人： | 祁小輝 | | |
| 證明種類： | 廠商登記英文證明 <input type="button" value="v"/> <*請確認> | | |
| 連絡Email： | sunnylarry@gmail.com <*請確認> | | |
| 連絡人姓名： | 簡小欽 <*請確認> | 連絡電話： | 23977562 輸入範例：02-23217241#123 <*請確認> |
| 其他事項： | | | |
| 已傳真： | 委託書 <input type="checkbox"/> | 上傳電子檔： | 委託書(上傳) <input type="checkbox"/>  |
| <input type="button" value="傳送"/> <input type="button" value="重新輸入"/> | | <input type="button" value="注"/> <input type="button" value="OFF"/> <input type="button" value="?"/> | |

1. 相關欄位說明：

<*請確認> 為必填欄位

A. [申請局別]：分別有台北、高雄，申請者可依公司所在區域較近自行選擇申請局別。

B. [證明種類]：請擇一

- C. [聯絡 email]：必須輸入下列符號@ .，[範例如 test@yahoo.com.tw](mailto:test@yahoo.com.tw)
- D. [聯絡人姓名]：請輸入全形字元。
- E. [聯絡電話]：僅可輸入數字 0~9 及下列符號() # -，範例如下：(02)2397-7489#123、0912-213-125
2. 半形、全形切換詳 1.1.3. 新申請- 輸入法全形、半形轉換。
3. **請點此下載密碼申請書**：按下此 link 可查看下載密碼申請書，使用者可選擇 、、。
4. 傳真附件，其傳真電話於申請局別旁有顯示
- 台北：02-23217241、02-23965836
- 高雄：07-2811396
5. 按鈕說明：
- A. ：電子檔上傳詳 1.1.4 新登記- 電子檔上傳。
- B. ：電子檔上傳詳 1.1.4 新登記- 電子檔上傳。
- C. ：按下後，系統會檢核相關資料是否有正確填入，檢核無誤表示申請成功，系統會顯示告知已完成申請作業，詳 1.1.5 新登記-線上申請完成。
- D. ：按下後，僅保留原畫面上之初始值。

6. 列印報表請至「以統編、密碼申請-申辦結果查詢」

操作手冊：以統編、密碼申請 - 申辦結果查詢

目錄

| | | |
|------|--------------------|---|
| 1. | 申辦結果查詢..... | 2 |
| 1.1. | 輸入統編、密碼..... | 2 |
| 1.2. | 出進口廠商登記結果查詢清單..... | 3 |
| 1.3. | 出進口廠商申辦明細..... | 4 |
| 1.4. | 自行列印證明文件之電子檔..... | 5 |

1. 申辦結果查詢

1.1. 輸入統編、密碼

| 出進口廠商登記結果查詢 | |
|--|---|
| 輸入廠商統一編號及密碼後，點選「查詢」。所輸入之資料必須正確，才可傳送成功，否則將顯示統一編號不正確或密碼錯誤等訊息，須重新輸入正確資料後，始可點選查詢。 (忘記密碼) | |
| 統一編號： | <input type="text" value="12377493"/> |
| 輸入密碼： | <input type="password" value="••••••"/> |
| <input type="button" value="查詢"/> <input type="button" value="重新輸入"/> | |

1. 按鈕說明：

- A. **查詢**：按下後，系統會檢查[統一編號]、[輸入密碼]欄位是否正確，正確至 1.2 出進口廠商登記結果清單，不正確回 1.1 輸入統編、密碼畫面。
- B. **重新輸入**：按下後，僅保留原畫面上之初始值。

1.2. 出進口廠商登記結果查詢清單

2016/11/3 下午 02:14:37 搜尋結果 共146筆記錄, 1/ 15 頁

| 出進口廠商登記結果查詢 | | | |
|-------------------------|--|---------|----------------------------|
| 申辦日期 | 申辦別 | 審核日期 | 審核結果 |
| 1051103 | 出進口廠商登記英文證明函 請於1051110前列印，逾期未列印報表將刪除，必須重新申請 | 1051103 | 通過 列印報表 |
| 1051103 | 出進口廠商登記證明書 請於1051110前列印，逾期未列印報表將刪除，必須重新申請 | 1051103 | 通過 列印報表 |
| 1051103 | 近3年出進口實績證明書 請於1051110前列印，逾期未列印報表將刪除，必須重新申請 | 1051103 | 通過 列印報表 |
| 1050930 | 近3年出進口實績證明書 請於1051010前列印，逾期未列印報表將刪除，必須重新申請 | 1051003 | 通過 列印報表 |
| 1050718 | 變更登記 | 1050718 | 通過 |
| 1050718 | 變更登記 | 1050718 | 通過 |
| 1050630 | 出進口廠商登記證明書 請於1050707前列印，逾期未列印報表將刪除，必須重新申請 | 1050630 | 通過 列印報表 |
| 1050623 | 近3年出進口實績證明書 請於1050701前列印，逾期未列印報表將刪除，必須重新申請 | 1050624 | 通過 列印報表 |
| 1050622 | 近3年出進口實績證明書 請於1050701前列印，逾期未列印報表將刪除，必須重新申請 | 1050624 | 通過 列印報表 |
| | 近3年出進口實績證明書 | | 通過 |

1. 畫面說明：

A. 申辦日期：按下後，至 1.3 出進口廠商申辦明細。

B. 審核結果：

新登記、變更登記、重新登記、廢止出進口廠商：

點選「**通過**」連結到廠商基本資料查詢，作現況查詢。

相關證明文件：

若在紅字提示日期前，點選「**列印報表**」可開啟或儲存申請之證明之電子檔，詳見 1.4

1.3. 出進口廠商申辦明細

| 出進口廠商登記結果查詢 | | | |
|---|--|--------------------------------------|---------------|
| 申請種類 | | | |
| <input type="checkbox"/> 新登記 | | | |
| <input type="checkbox"/> 重新登記 | | | |
| 變更登記 | | | |
| <input type="checkbox"/> 中文名稱 <input type="checkbox"/> 英文名稱 <input type="checkbox"/> 地址 <input type="checkbox"/> 負責人 <input type="checkbox"/> 電話 <input type="checkbox"/> 傳真 <input type="checkbox"/> 廠商網址 <input type="checkbox"/> E-Mail <input checked="" type="checkbox"/> 產品項目 <input type="checkbox"/> 營利事業統一編號 <input type="checkbox"/> 其他事項： | | | |
| <input type="checkbox"/> 廢止出進口廠商登記 | | | |
| 相關證明文件 | | | |
| <input type="checkbox"/> 近3年出進口實績證明書 <input type="checkbox"/> 出進口廠商登記證明書 <input type="checkbox"/> 出進口廠商登記英文證明函 | | | |
| <input checked="" type="checkbox"/> 資料同步：一併變更輸出入電子簽證系統及產地證明系統之相關資料(包括中文名稱、地址、電話及傳真) | | | |
| 廠商基本資料： | | | |
| 申請局別： | 臺北 | 申請日期： | 1050718 |
| 營利事業統一編號： | 12377493 | | |
| 中文名稱： | 康大資訊股份有限公司 | | |
| 英文名稱： | KANG DA INFORMATION INC. | | |
| 中文地址： | 臺北市中山區南京東路三段 1 3 1 號 6 樓 | | |
| 英文地址： | 6F., NO.131, SEC. 3, NANJING E. RD., ZHONGSHAN DIST., TAIPEI CITY 10410, TAIWAN (R.O.C.) | | |
| 負責人姓名： | 祁小輝 | 性別： | 男 |
| 電話： | (02)2715-2222 | 傳真： | (02)2712-9197 |
| 網址： | http://www.kangdainfo.com/ | Email： | |
| 中文產品項目(出口)： | 自行車零配件 | 英文產品項目(出口)： | |
| 中文產品項目(進口)： | 軟體 | 英文產品項目(進口)： | |
| 連絡Email： | newlisahuang@gmail.com | | |
| 連絡人姓名： | 黃小姐 | 連絡電話： | 00-00000000 |
| 其他事項： | | | |
| 已傳真： | 公司或商業登記證明文件 <input type="checkbox"/> | 變更統編證明 <input type="checkbox"/> | |
| 電子檔： | 公司或商業登記證明文件一(檢視) <input type="checkbox"/> | 變更統編證明一(檢視) <input type="checkbox"/> | |
| | 公司或商業登記證明文件二(檢視) <input type="checkbox"/> | 變更統編證明二(檢視) <input type="checkbox"/> | |
| 申請方式： | | | |
| 帳號申請 | | | |
| 審核結果： | | | |
| 審核通過 (廠商基本資料查詢) | | | |
| 其他說明事項： | | | |
| | | | |
| 注意事項： | | | |
| 1. 出進口廠商依法合併或變更中英文名稱、組織、代表人或營業處所，應檢具上述有關文件辦理變更登記。未辦妥變更登記者，不得繼續經營進出口業務。 2. 出進口廠商擅自停業或他遷不明者，貿易局得於其原因消失前，暫緩受理該廠商進出口業務，廠商如已恢復營業，可檢附統一發票購買證正面及內頁影本各乙份、最新一期統一發票購買明細表影本乙份及申請書乙份，向本局申請恢復辦理進出口業務。 3. 出進口廠商歇業經查明屬實或經命令解散或撤銷登記者，貿易局應撤銷其登記。 4. 申請註銷廠商登記，應檢附申請書一份並繳還舊卡，如係公司解散或歇業，則加附主管機關核准解散或歇業函影本一份。 5. 出進口廠商經撤銷登記者，自撤銷日起或於撤銷前已受暫停處分者，自受暫停處分之日起，二年內不得重新申請登記。 6. 本局出進口廠商登記之服務電話為02-23977139, 02-23977358, 02-23977360, 高辦處 07-2711171轉218或232，歡迎洽詢。 | | | |

1.4. 自行列印證明文件之電子檔

2016/11/3下午 02:14:37 搜尋結果 共146筆記錄, 1/ 15 頁

| 出進口廠商登記結果查詢 | | | |
|-------------------------|--|---------|----------------------------|
| 申辦日期 | 申辦別 | 審核日期 | 審核結果 |
| 1051103 | 出進口廠商登記英文證明函 請於1051110前列印，逾期未列印報表將刪除，必須重新申請 | 1051103 | 通過 列印報表 |
| 1051103 | 出進口廠商登記證明書 請於1051110前列印，逾期未列印報表將刪除，必須重新申請 | 1051103 | 通過 列印報表 |
| 1051103 | 近3年出進口實績證明書 請於1051110前列印，逾期未列印報表將刪除，必須重新申請 | 1051103 | 通過 列印報表 |
| 1050930 | 近3年出進口實績證明書 請於1051010前列印，逾期未列印報表將刪除，必須重新申請 | 1051003 | 通過 列印報表 |
| 1050718 | 變更登記 | 1050718 | 通過 |
| 1050718 | 變更登記 | 1050718 | 通過 |
| 1050630 | 出進口廠商登記證明書 請於1050707前列印，逾期未列印報表將刪除，必須重新申請 | 1050630 | 通過 列印報表 |

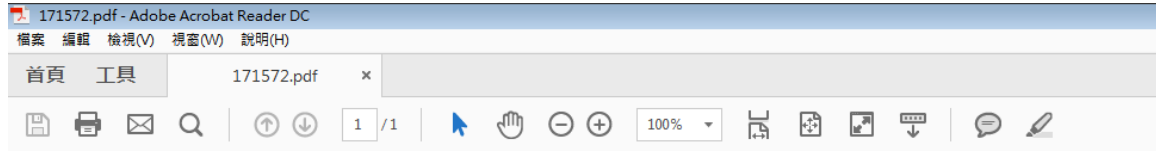
您要開啟或儲存來自 172.21.2.32 的 171572.pdf?

開啟(O)

儲存(S)

取消(C)

×



經濟部國際貿易局

BUREAU OF FOREIGN TRADE MINISTRY OF
ECONOMIC AFFAIRS

NO.1, HU-KOU STREET, TAIPEI,
TAIWAN, REPUBLIC OF CHINA

TEL: (02) 23510271
FAX: (02) 23217241

Reference No. 3511

Nov 03, 2016

To Whom It May Concern:

This is to certify that the data for the following company are registered with this Bureau.

Name of Firm (in Chinese): 康大資訊股份有限公司
(in English): KANG DA INFORMATION INC.

Location of Business: 6F., NO.131, SEC. 3, NANJING E. RD.,
ZHONGSHAN DIST., TAIPEI CITY 10410, TAIWAN
(R.O.C.)

Business Account Number: 12377493

Sincerely,